

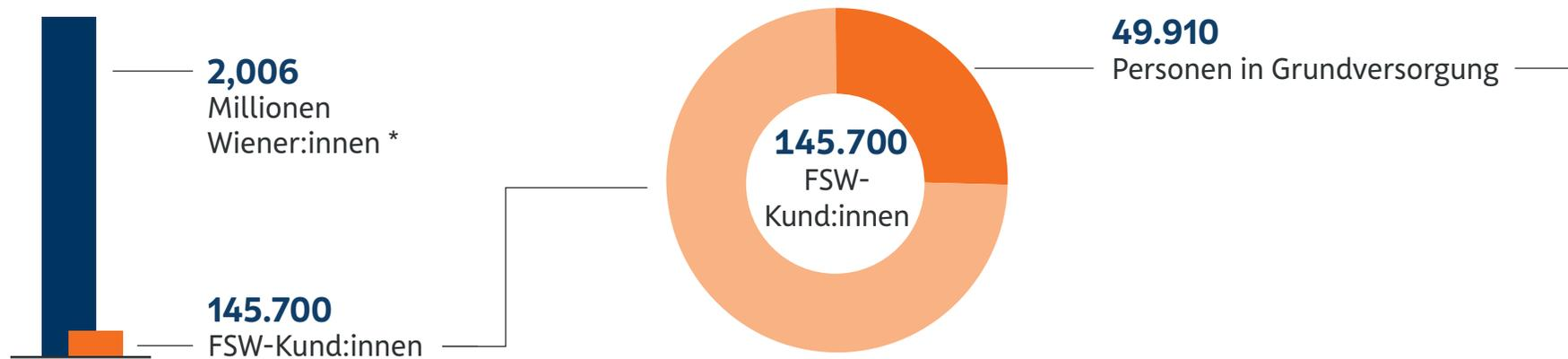
# Wiener Flüchtlingshilfe

Grafiken und Daten zu Kund:innen,  
Leistungen & Partnerorganisationen

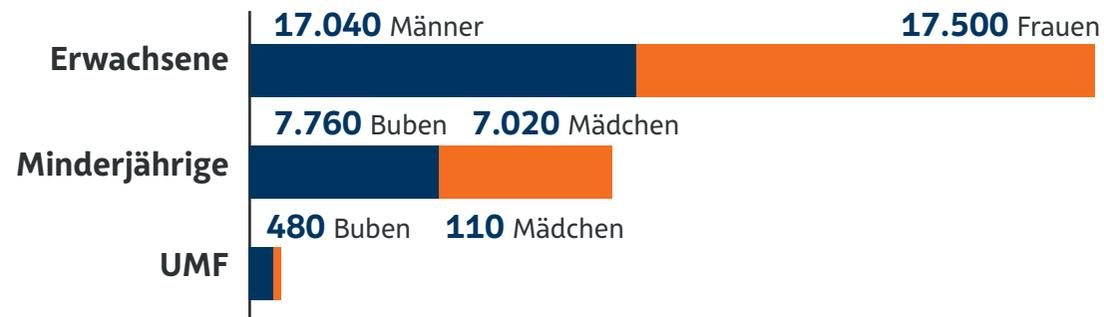


# Kund:innen

Hilfs- und schutzbedürftige Menschen, die in Österreich um Asyl ansuchen oder den Vertriebenenstatus zuerkannt bekommen, erhalten im Rahmen der Grundversorgung die notwendige Unterstützung, um Grundbedürfnisse ihres täglichen Lebens rasch decken zu können. Bei Bedarf können sie einen Wohnplatz in einer betreuten Unterkunft nutzen. In Wien ist der Fonds Soziales Wien (FSW) für die Umsetzung der Grundversorgung zuständig.



## Alters- und Geschlechterverteilung der Kund:innen



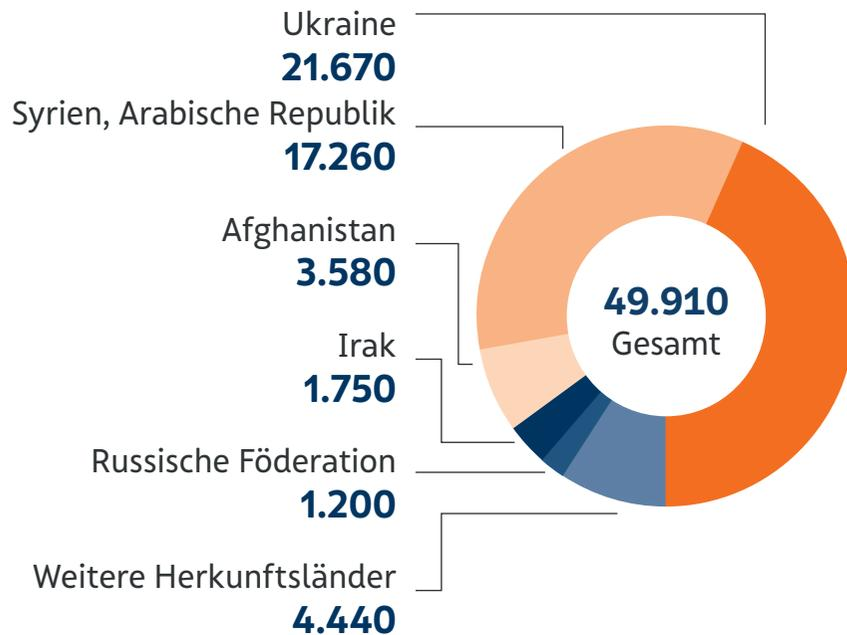
\* Quelle Statistik Austria, Stichtag 1.1.2024



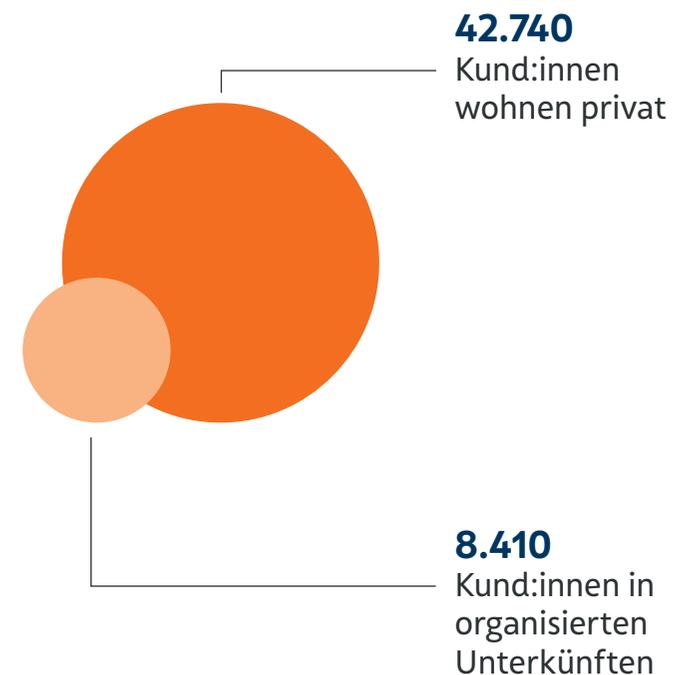
# Kund:innen

Personen, die in Wien Anspruch auf Grundversorgungsleistungen haben, können zwischen individuellem oder organisiertem Wohnen wählen. Personen in organisierten Einrichtungen werden durch die Partnerorganisation betreut, erhalten dort Verpflegung, Taschengeld und andere Versorgungsleistungen. Die Anlaufstelle für privat in Wien wohnende, geflüchtete Menschen ist die Servicestelle der Grundversorgung (Asylzentrum der Caritas).

## Herkunftsländer der Kund:innen – Top 5



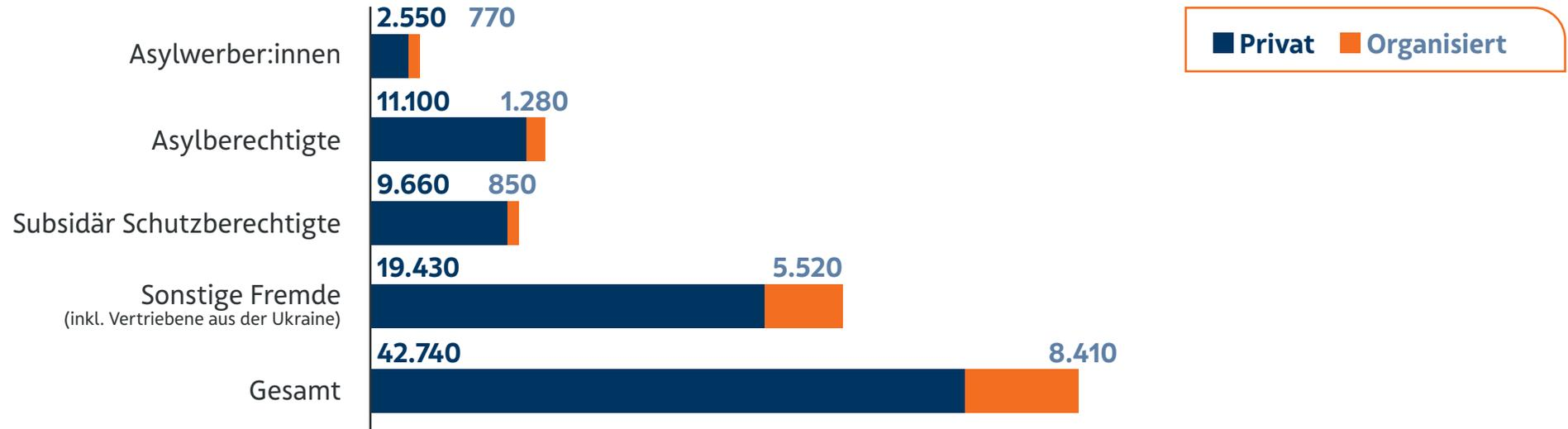
## Unterbringungsart der Kund:innen



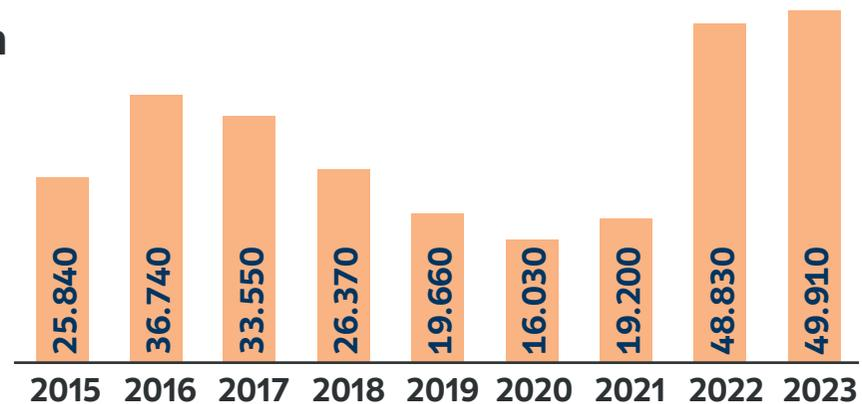


# Kund:innen

## Kund:innen nach Aufenthaltsstatus\*



## Entwicklung der Kund:innen



\*Stichtag 31.12.2023

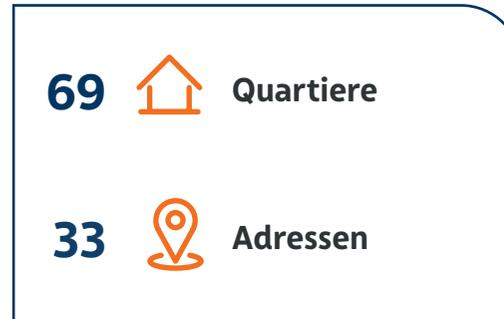


# Partnerorganisationen

## Anzahl



## Organisierte Quartiere



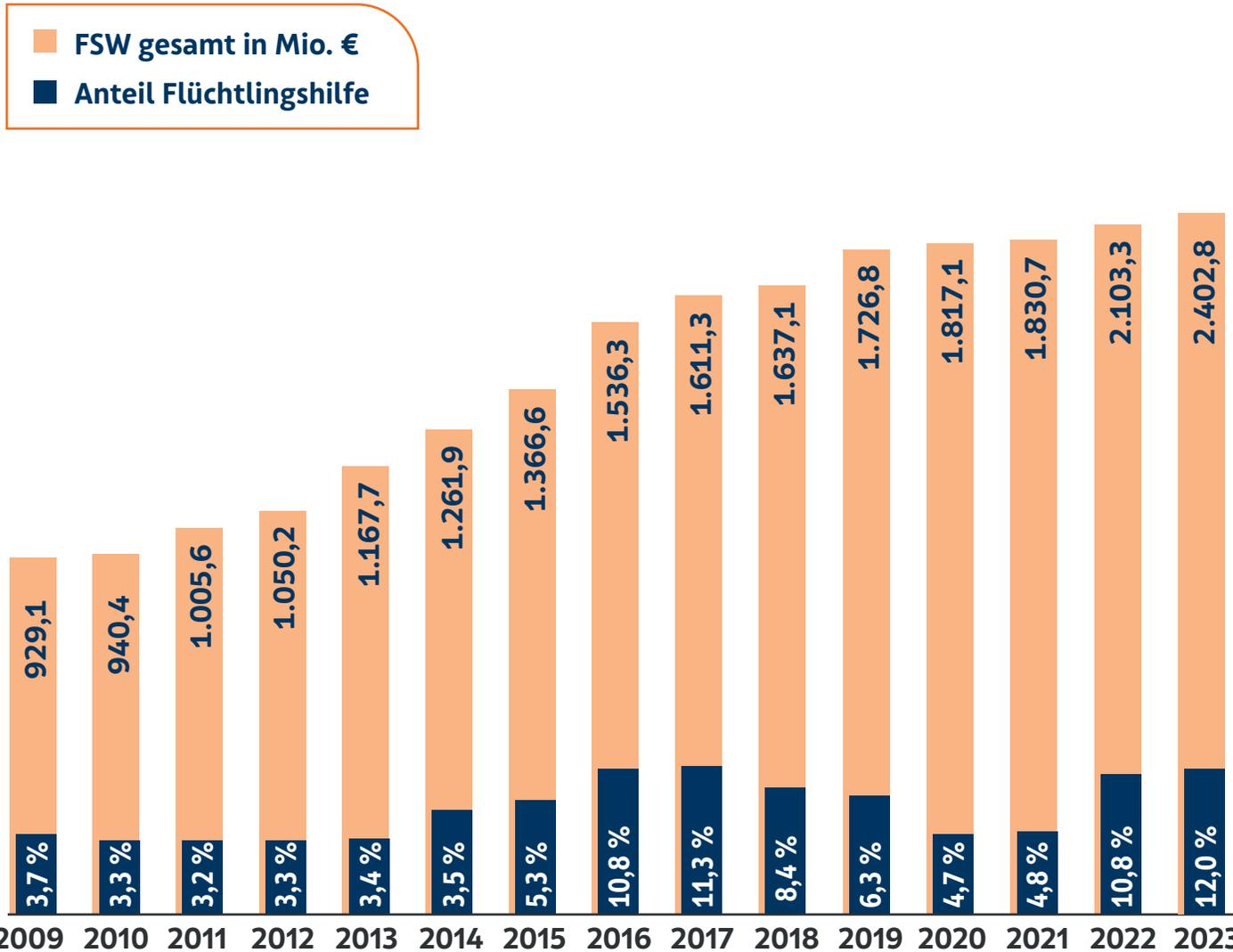
## Integration ab Tag 1



## Beratungsstellen der Grundversorgung

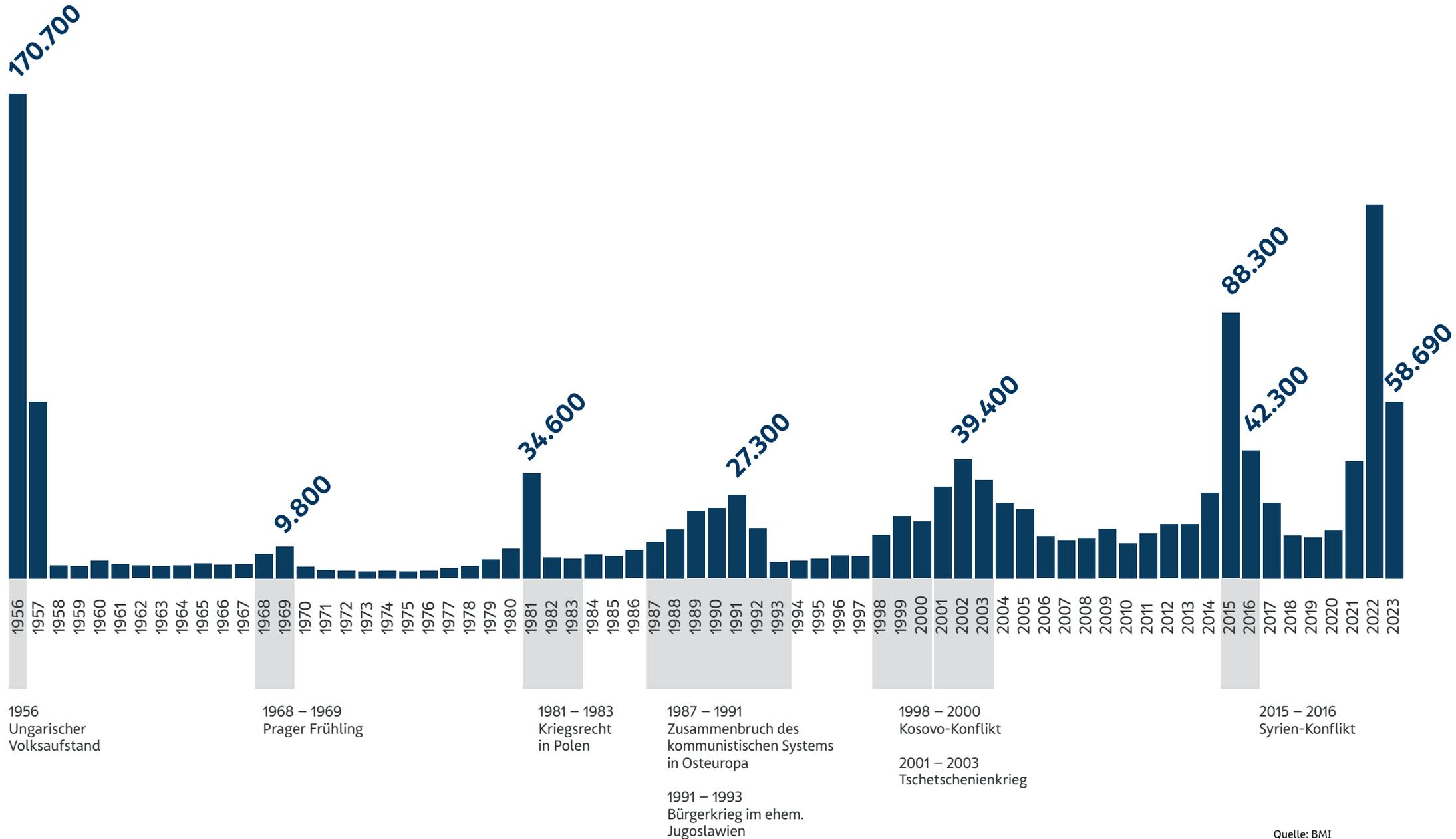


# Leistungsförderungen und -finanzierungen





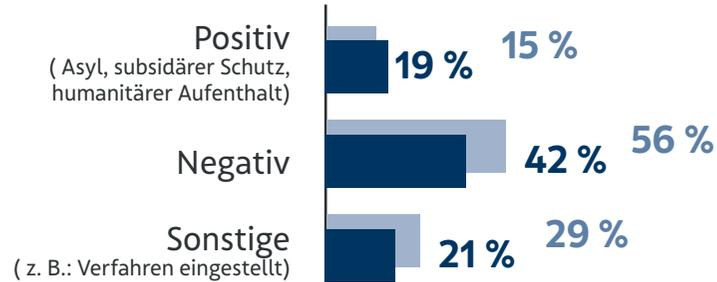
# Asylanträge in Österreich seit 1956





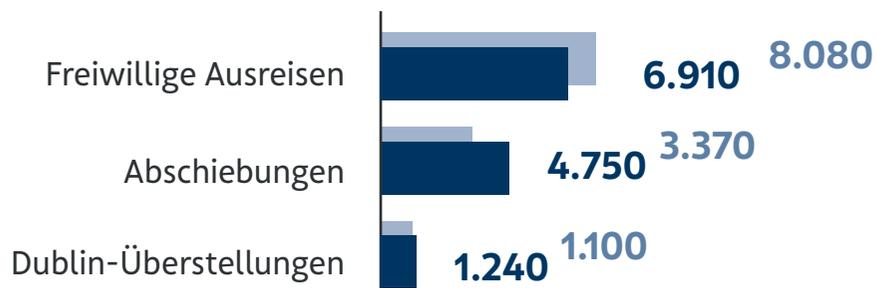
# Asylentscheidungen in Österreich

## Asylentscheidungen



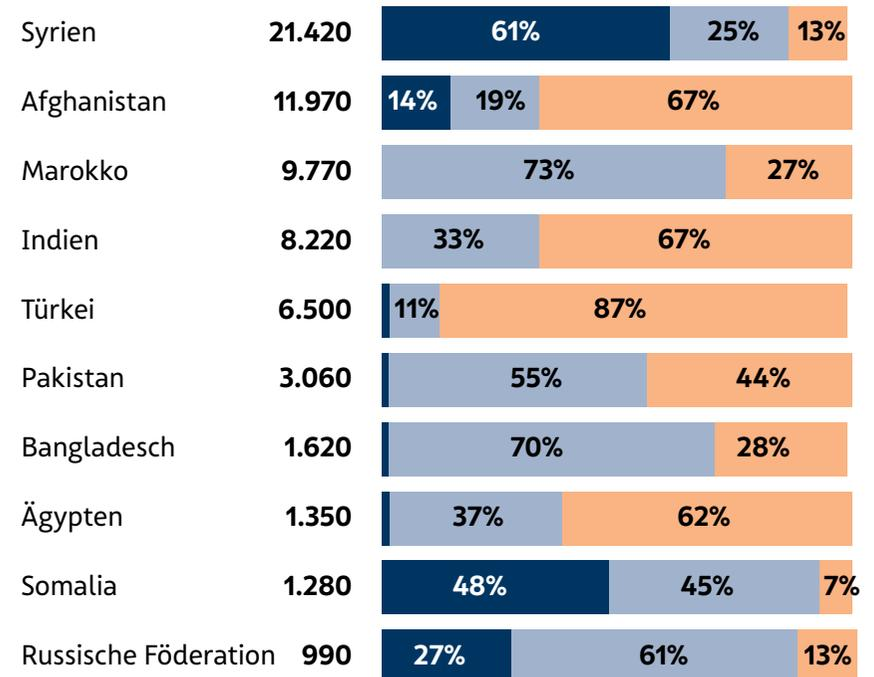
■ 2023 (120.220 gesamt) ■ 2022 (146.310 gesamt)

## Ausreisen



■ 2023 (12.900 gesamt) ■ 2022 (12.550 gesamt)

## Asylentscheidungen nach Herkunftsländern\*



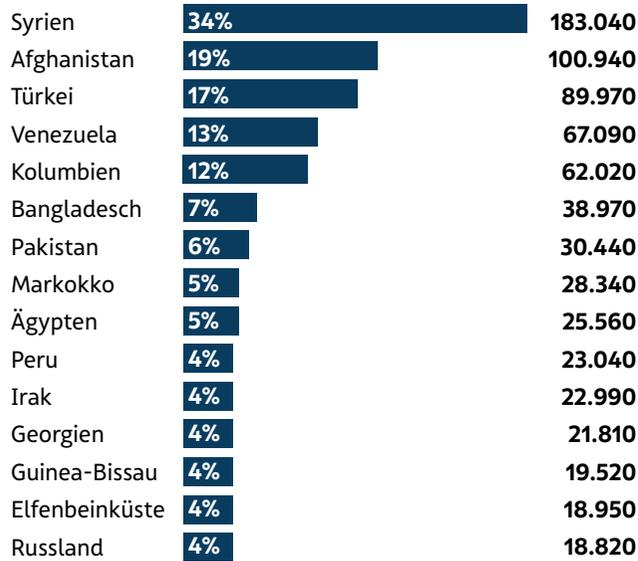
\* Aufgrund von Rundungsdifferenzen können sich Werte von 101% bzw. 99% ergeben.

■ Positiv (Asyl, subsidiärer Schutz, humanitärer Aufenthalt)  
 ■ Negativ  
 ■ Sonstige (z. B. Verfahren eingestellt)



# Asylanträge in der EU

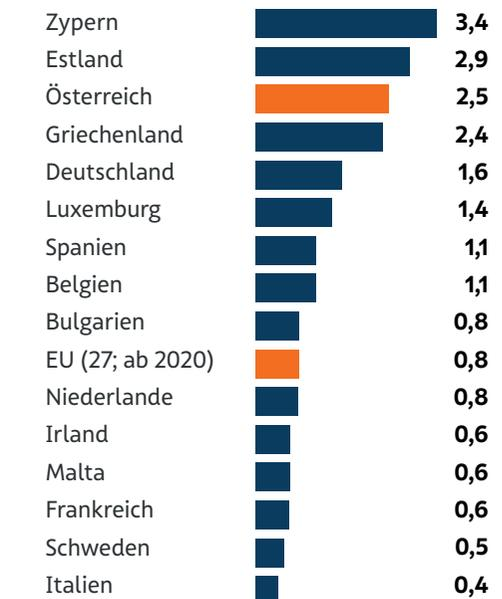
## Top 15 Herkunftsländer der Asylwerber:innen 2023



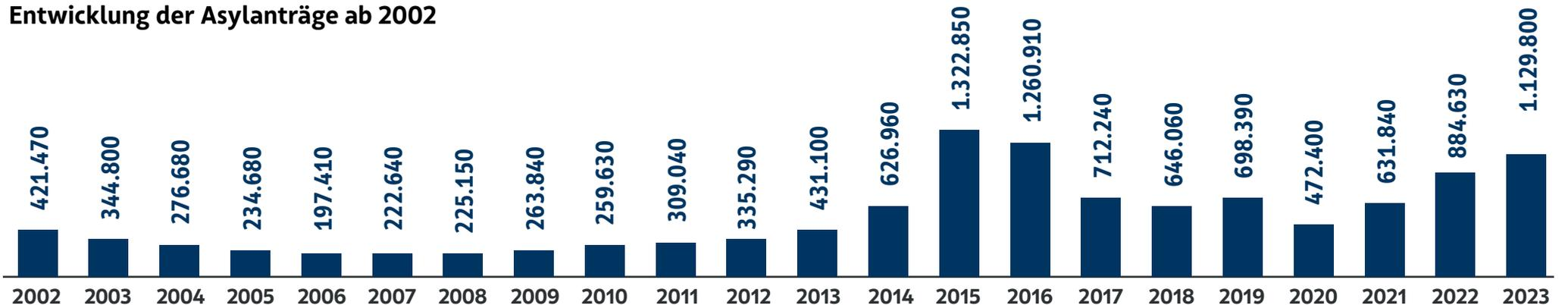
## Top 15 Asylanträge je 1.000 Einwohner 2023



## Top 15 positive Entscheidungen je 1.000 Einwohner 2023



## Entwicklung der Asylanträge ab 2002



Alle Zahlen beziehen sich, sofern nicht anders angegeben, auf den Zeitraum 1.1.2023–31.12.2023.

Die in diesem Factsheet angeführten Summen zu Kund:innen, Partnerorganisationen und Einrichtungen sind distinkt. Das bedeutet, dass sie ohne Mehrfachzählung berechnet und dargestellt sind.

Beispielsweise können Kund:innen in der Flüchtlingshilfe zwei oder mehrere Leistungen aus zwei verschiedenen Dienstleistungsgruppen innerhalb des Betrachtungszeitraumes in Anspruch genommen haben (z. B.: privates und organisiertes Wohnen).

Sie werden in der Summe der Leistungsgruppen nur einmal gezählt. Die angeführten Summen entsprechen daher meist nicht den Werten, die sich aus einer Addition der einzelnen Untergruppen ergeben.

Herausgeber: Fonds Soziales Wien, Guglgasse 7–9, 1030 Wien. Tel.: 05 05 379, kontakt@fsw.at, www.fsw.at  
Grafische Gestaltung: Stabsstelle Unternehmenskommunikation  
Für den Inhalt verantwortlich: Stabsstelle Berichtswesen und Statistik